

# Uso de Declaraciones Juradas

## ¿Cómo proceder si trabajo en una facultad pero mi cargo es de otra? (adscripción)

La procedencia del cargo se debe declarar en la pantalla de **Control de cargos**.


CONTROL DE CARGOS

SELECCIONAR FUNCION

DECLARAR LUGAR

AGRUPAR CARGOS

GENERAR HORARIOS





Por favor verifique si sus **designaciones (Cargos y Horas)** son correctas, si alguna no lo es, seleccione la y luego presione el botón de color **Rojo**


Estado: **ACTIVOS**


Designaciones Actuales


(S24 ) 24 HORAS NIVEL SUPERIOR

 **Eliminar Designaciones Seleccionadas**


 **Licenciar Designaciones Seleccionadas**

 **Agregar Designaciones Faltantes**

 Si posee mas designaciones de las que estan en la lista de Designaciones Actuales puede agregarla buscando en la lista y luego presione el boton Agregar Designaciones


 Designación (Cargos y Horas) (\*)

Buscar en la lista de designaciones



Facultad de Origen de la Designación (\*)

--Selecione--

 **Agregar Designaciones**

El lugar donde se desarrolla la actividad se debe declarar en el formulario de **lugar**. El mismo se verá un par de pasos más adelante, luego de seleccionar la función.

# Uso de Declaraciones Juradas


✓CONTROL DE CARGOS

✓SELECCIONAR FUNCION

DECLARAR LUGAR

AGRUPAR CARGOS

GENERAR HORARIOS



**Por favor complete el formulario indicando donde cumple la función seleccionada.**

Unidad de Gestión/Académica (\*)

GESTION - CONC. URUG

Sede (\*)

Colegio - Superior del Uruguay


Lugar (\*)


Coordinador/Responsable/Director de Carrera


Desempeño (\*)

PROFESORADO EN ECONOMIA

Carrera/Proyecto (\*)

 Agregar Carrera Materia

 Anterior

 Siguiente

Solución única ID: #1021

Autor: gaticaz

Última actualización: 2018-04-11 16:08